



พยายามทรงตัวกลับขึ้นมา

ดัชนี SET พยายามทรงตัวกลับขึ้นมา โดยมีด่านที่ 1,404 และ 1,412 ทะลุได้ อาจดึงต่อไป ทดสอบ 1,421-1,424 ที่ยังต้องดูอาการ และ/หรือ เลือกลุ้นเป็นตัวๆ ในวงเงินที่ผันผวนได้ต่อไป และเตรียมแกว่งถ้า SET หลุด 1,393 และ 1,389 อาจถอยต่อลงไปทดสอบ 1,384 และ/หรือ 1,379 นอกจากนี้ ดู Update SET50 และหุ้นหลักด้านล่างควบคู่ไปด้วย สำหรับหมวด Finance พยายามทรงตัวที่ต้องลุ้นขึ้นไปทีละด้านดูรูปและรายละเอียดด้านใน หุ้นแนะนำ STGT, VGI & SCB



ภัทรวลีส หวังมิ่งมาต
Senior Technical Analyst

วิชพันธ์ ธรรมบำรุง
Technical Analyst

ดัชนี SET พยายามทรงตัวกลับขึ้นมาตามในรูป A โดยมีด่านที่ 1,404 และ 1,412 ทะลุได้ อาจดึงต่อไป ทดสอบ 1,421-1,424 ที่ยังต้องดูอาการ และ/หรือ เลือกลุ้นเป็นตัวๆ ในวงเงินที่ผันผวนได้ต่อไป และเตรียมแกว่งถ้า SET หลุด 1,393 และ 1,389 อาจถอยต่อลงไปทดสอบ 1,384 และ/หรือ 1,379 โดยดูด้านของ SET50 ที่ 908-910 และ 913 แนวรับอาจมีที่ 900-898 และ/หรือ 892 รวมถึงดัชนีธนาคารและหุ้นธนาคารตามที่มี Update ด้านล่าง

สำหรับดัชนีธนาคารพยายามทรงตัวที่เขตแนวรับ 394 ในรูป C ทะลุ 400 ได้ อาจดึงต่อไปทดสอบ 403-404 ที่ต้องฝ่าขึ้นไป การลุ้นอาจดู Update หุ้นเหล่านี้ประกอบ KBANK พยายามทรงตัวแถวๆ 153.5 ถ้ายืนไม่อยู่ แนวรับมีที่ 152 ด้านมีที่ 156 และ/หรือ 158.5-159 BBL เริ่มทรงตัวที่เขตแนวรับ 147.5-146.50 ด้านมีที่ 150 และ 152-153 SCB เริ่มทรงตัว ทะลุด้าน 118.5-119 และ 120 ได้ ด้านต่อไปมีที่ 123 ตามในรูป D แนวรับอาจมีที่ 116-115 และ/หรือ 113.50 และ KTB พยายามทรงตัว โดยมีด่านที่ 21.5 และ 22 ที่ต้องฝ่าต่อขึ้นไป แนวรับถ้า 20.9 ยืนไม่อยู่ อาจมีที่ 20.5 และ/หรือ 20 และ TTB ลุ้นแกว่งขยับขึ้นต่อ แนวรับอาจมีที่ 1.82-1.81 และ/หรือ 1.78 ด้านมีที่ 1.85 และ 1.88 ที่ต้องฝ่าขึ้นไป TISCO ดึงขึ้นมาที่ด้าน 98.5-98.75 ทะลุได้ ด้านต่อไปมีที่ 99.75-100 แนวรับอาจมีที่ 96.75

และพลังงานดูอาการ ด้านมีที่ 18,382 และ 18,420 ทะลุได้ อาจมีลุ้นเริ่มตั้งหลัก แนวรับอาจมีที่ 17,920 และ/หรือ 17,583-17,473

แนวต้าน 1,404 และ 1,410-1,412 แนวรับ 1,395, 1,393 และ 1,389



BUY:

STGT รับเพิ่มที่ 10 เล็งแบ่งทำกำไรที่ 11.1 และ 12 (Stoploss ถ้าหลุด 9.6)

VGI รับเพิ่มเมื่อทะลุ 3.32 เล็งแบ่งทำกำไรที่ 3.54 และ 3.84 (Stoploss ส่วนเพิ่มถ้าหลุด 3.10)

SCB รับเพิ่มเมื่อทะลุ 119 เล็งแบ่งทำกำไรที่ 121 และ 123 (Stoploss 1/2 ถ้าปิดหลุด 116)

และ **AAI, DELTA & KTB** ตามรายละเอียดด้านใน

Add Stoploss line :

n/a

SELL:

n/a

SECTOR to watch:

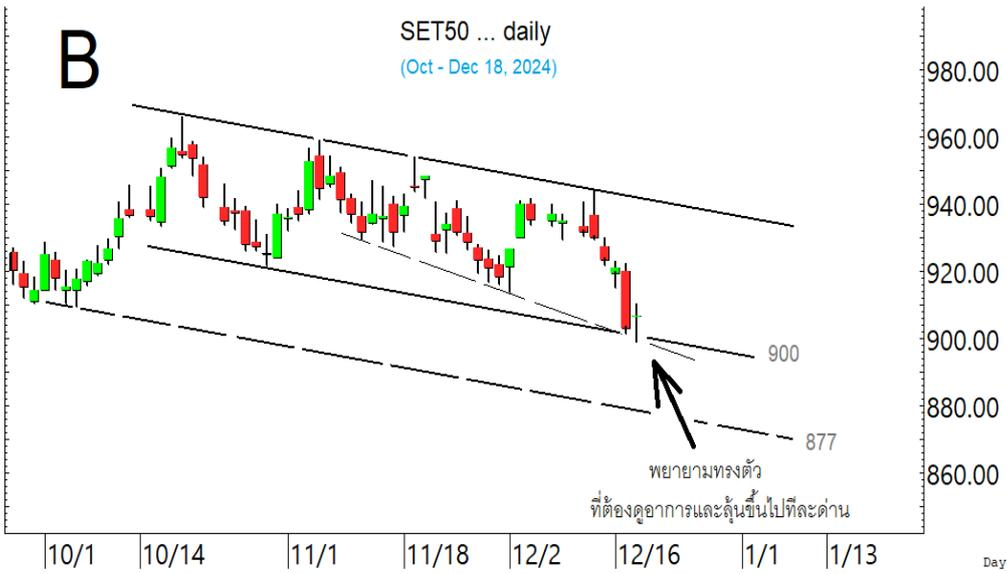
Finance :

AEONTS, JMT, MTC, SAK, SAWAD & TIDLOR

Day Trade:

GUNKUL, ADVANC, CPAXT, CPF, OSP, RBF, TU, MONO, ONEE, VGI, PTTGC, SHR & TEGH

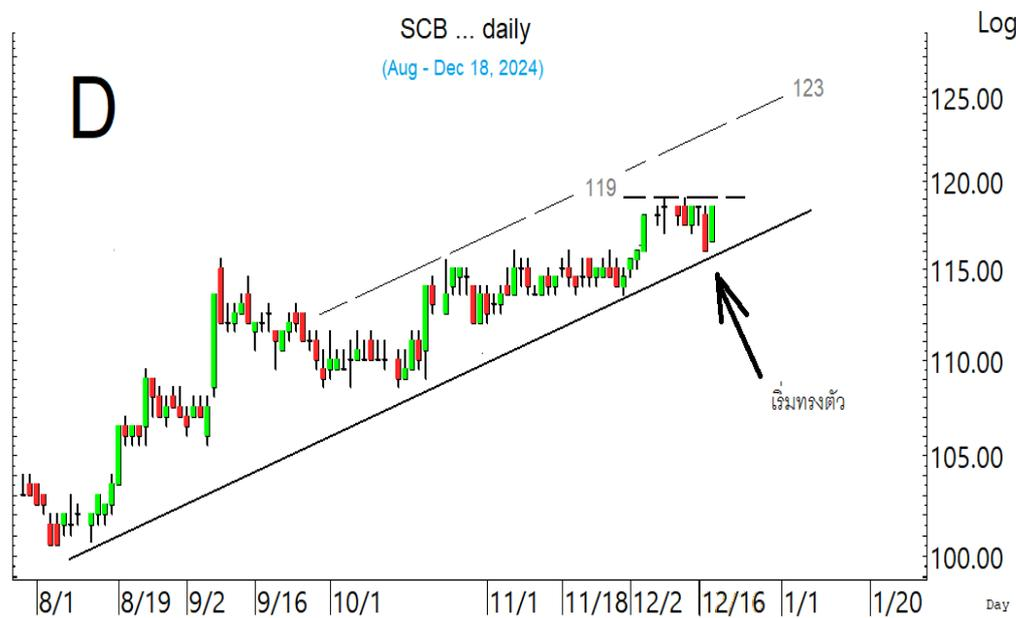
ดัชนี SET พยายามทรงตัวกลับขึ้นมา ที่ต้องดูอาการ และ/หรือ เลือกลุ้นเป็นตัวๆ ในวงเงินที่ผันผวนได้ต่อไป



SET50 พยายามทรงตัว ที่ต้องดูอาการ และลุ้นขึ้นไปทีละด่าน



ดัชนีธนาคารเริ่มทรงตัว ที่ต้องลุ้นขึ้นไปทีละด่าน

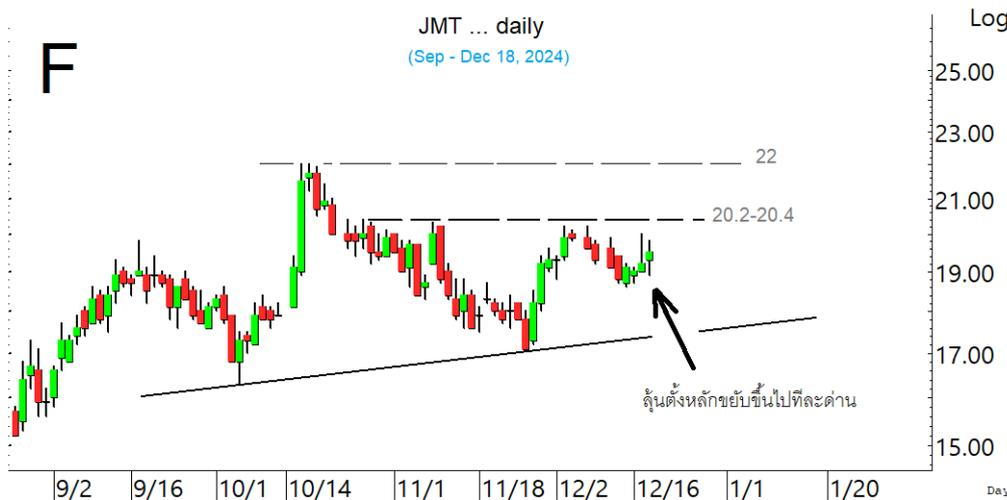


SCB เริ่มทรงตัว ทะลุ 119 ได้ มีลุ้นตั้งหลักซิกแซกขึ้นต่อ

SECTOR to watch : หมวด Finance พยายามทรงตัว ที่ต้องลุ้นขึ้นไปทีละด่าน โดยด่านมีที่ 2,900 ในรูป E และ 2,921 ที่ต้องฝ่าขึ้นไป เพื่อรับาวด์ขึ้นต่อ การลุ้นอาจดู Update หุ่นเหล่านี้ **AEONTS** แกว่งตั้งหลัก ด่านมีที่ 124 และ/หรือ 128 แนวรับอาจมีที่ 120 ระวังแกว่งถ้าหลุด 118.50 **JMT** ลุ้นตั้งหลัก โดยมีด่านที่ 19.9-20 และ/หรือ 20.2-20.4 ในรูป F ที่ต้องฝ่าขึ้นไป แนวรับมีที่ 18.9 ระวังแกว่งถ้าหลุด 18.6 **MTC** พยายามตั้งหลัก ทะลุด่าน 51-51.5 ในรูป G ได้ ด่านต่อไปมีที่ 53.5-54 ระวังแกว่งถ้าหลุด 48.5 **SAK** ทรงตัวเต็งทะลุขึ้นมา ด่านต่อไปมีที่ 5-5.05 และ/หรือ 5.2-5.3 แนวรับอาจมีที่ 4.82 ระวังแกว่งถ้าหลุด 4.76 และ 4.68 ลงมา **SAWAD** ลุ้นตั้งหลักขยับขึ้นต่อ ด่านมีที่ 43.25 และ 44-44.5 ที่ต้องฝ่าขึ้นไป แนวรับอาจมีที่ 40-39.5 ระวังแกว่งถ้าหลุด 39 **TIDLOR** มีด่านที่ 16.5 ทะลุได้ ด่านต่อไปมีที่ 16.7 และ/หรือ 16.9-17 แนวรับอาจมีที่ 15.7 ระวังแกว่งถ้าหลุด 15.4 ลงมา



หมวด Finance พยายามทรงตัว ที่ต้องลุ้นขึ้นไปทีละด่าน

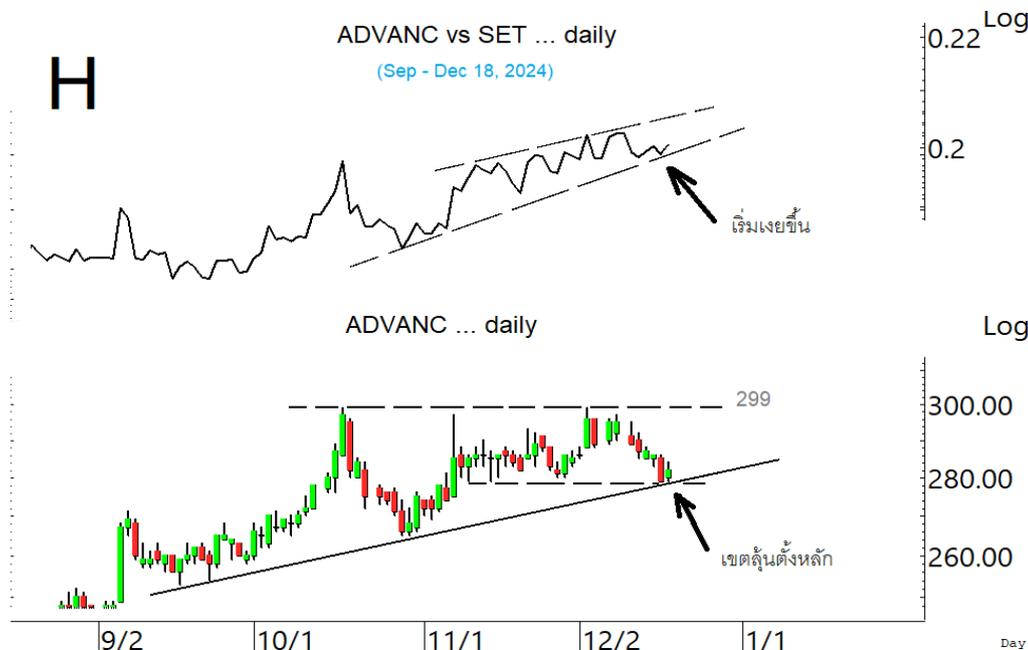


JMT ลุ้นตั้งหลัก เพื่อขยับขึ้นต่อไปที่ละด่าน



MTC พยายามทรงตัว โดยมีด่านที่ 51-51.50 ที่ต้องฝ่าขึ้นไป

ในหุ้นเป็นตัวๆ อื่น ๆ ที่ดูมีลุ้น หรือที่ต้องระวัง ก็ดูกรอบแนวรับแนวต้านเหล่านี้ประกอบ และ/หรืออาจใช้เป็นกรอบในการ Trading ได้ : **GUNKUL** เติงขึ้นมามีต้านที่ 2.32-2.34 และ 2.40-2.42 แนวรับอาจมีที่ 2.20 และ/หรือ 2.12 **ADVANC** พยายามทรงตัวที่เขตแนวรับในรูป H ทะลุต้าน 283 ได้ ดำเนินต่อไปมีที่ 286 และ/หรือ 288 ที่ต้องฝ่าขึ้นไป ระวังแกว่งถ้าหลุด 279 **CPAXT** ทรงตัวขึ้นมา ทะลุต้าน 28.25 ได้ ดำเนินต่อไปมีที่ 29.75-30 แนวรับมีที่ 26.75-26 **CPF** เติงแรงขึ้นมามีต้านที่ 23.2-23.3 และ/หรือ 23.7 แนวรับอาจมีที่ 22.7 **OSP** เติงขึ้นมามีต้านที่ 21.2 ที่ต้องฝ่าขึ้นไป แนวรับอาจมีที่ 20.5-20.4 **RBF** เติงขึ้นมามีต้านที่ 7.05 และ 7.2-7.25 แนวรับอาจมีที่ 6.4 ระวังแกว่งถ้าหลุด 6.2 **TU** ถอยต่อลงมา แนวรับอาจมีที่ 12-11.9 ถ้ายืนไม่อยู่ แนวรับต่อไปมีที่ 10.9 ต้านมีที่ 12.5 และ/หรือ 13.1 **MONO** เติงขึ้นมาในเขตต้านที่ 2.36-2.38 ทะลุได้ ดำเนินต่อไปมีที่ 2.46 ระวังแกว่งถ้าหลุด 2.14 **ONEE** เติงขึ้นมาที่ต้าน 4.68 ทะลุได้ ดำเนินต่อไปมีที่ 4.84 แนวรับอาจมีที่ 4.52 และ/หรือ 4.46 ระวังแกว่งถ้าหลุด 4.44 **VGI** เติงขึ้นมาปิดที่ต้าน 2.32 ทะลุได้ ดำเนินต่อไปมีที่ 3.54 และ/หรือ 3.84 หรือสูงกว่านั้นตามในรูป I แนวรับอาจมีที่ 3.22 และ/หรือ 3.18 **PTTGC** เติงขึ้นมามีต้านที่ 24.2-24.4 ที่ต้องฝ่าขึ้นไป แนวรับอาจมีที่ 23.4-23.2 ระวังแกว่งถ้าหลุด 22.9 **SHR** เติงขึ้นมา มีต้านที่ 2.56 และ/หรือ 2.60 ที่ต้องฝ่าขึ้นไป แนวรับมีที่ 2.42-2.40 และ/หรือ 2.34 **TEGH** เติงขึ้นมามีต้านที่ 3.68 และ 3.72 ทะลุได้ ดำเนินต่อไปมีที่ 3.80-3.82 ระวังแกว่งถ้าหลุด 3.56 และหุ้นอื่นๆ ใน Alert ระหว่างวัน (สามารถดูได้ใน www.thanachartsec.com)



ADVANC พยายามทรงตัวที่เขตล้นดั่งหลัก



VGI ล้นซิกแซกขึ้นต่อ

หุ้นแนะนำวันนี้ เข้า AAI เข้าเพิ่ม STGT, VGI, SCB, DELTA & KTB

Note: เราจะตาม Update หุ้นที่เราแนะนำให้จนปิด Position โดยในกรณีที่ตุ้มผิด อาจต้องขอให้ Stop loss

Stocks	Date	Comment	Target	Stoploss
STGT	Dec 19	รับเพิ่มที่ 10 เล็งแบ่งทำกำไรที่ 11.1 และ 12	Will update	ถ้าหลุด 9.6
VGI	Dec 19	รับเพิ่มเมื่อทะเล 3.32 เล็งแบ่งทำกำไรที่ 3.54 และ 3.84	4.52 หรือสูงกว่านั้น	ถ้าหลุด 3.10&2.74
SCB	Dec 19	รับเพิ่มเมื่อทะเล 119 เล็งแบ่งทำกำไรที่ 121 และ 123	Will update	ถ้าปิดหลุด116(1/2)
AAI	Dec 19	เข้าที่ 5.7 เล็งแบ่งทำกำไรที่ 6.35 และ 6.8	Will update	ถ้าหลุด 5.4
DELTA	Dec 19	รับเพิ่มอีกส่วนเมื่อทะเล 155 เล็งแบ่งทำกำไรที่ 161 และ 163	174-175 หรือ 220-230	ถ้าหลุด145&141
KTB	Dec 19	เข้าเพิ่มเมื่อทะเล 21.5 เล็งแบ่งทำกำไรที่ 23	Will update	Will update

Update หุ้นแนะนำ

Stocks	Date	Comment	Target	Stoploss
SAWAD	Dec 18	ถือ เล็งแบ่งทำกำไรที่ 43 และ 44.5	Will update	ถ้าหลุด 39
KTB	Dec 17	ถือส่วนหนึ่ง และเข้าเพิ่มเมื่อทะเล 21.5 เล็งแบ่งทำกำไรที่ 23	Will update	Will update
BLA	Dec 17	ถือ เล็งแบ่งทำกำไรที่ 22.4 และ 22.7	Will update	ถ้าหลุด 20.3
SHR	Dec 17	ถือ เล็งแบ่งทำกำไรที่ 2.74	Will update	ถ้าหลุด 2.32
STA	Dec 3	ถือ เล็งแบ่งทำกำไรที่ 19.7 และ 20.5	Will update	ถ้าหลุด 17.2
BCH	Dec 2	ถือ เล็งแบ่งทำกำไรที่ 18.2 และ 18.5	Will update	ถ้าหลุด 15.7
JMT	Nov 29	ถือที่เหลือ หลังแบ่งทำกำไร	Will update	ถ้าหลุด 18.6
STGT	Nov 28	ถือ รับเพิ่มที่ 10 เล็งแบ่งทำกำไรที่ 11.1 และ 12	Will update	ถ้าหลุด 9.6
MONO	Nov 28	ปิด Position ไปแล้ว	3.04-3.1 หรือ 3.72	ถ้าหลุด 2.10
MTC	Nov 22	ถือ เล็งแบ่งทำกำไรที่ 52	Will update	ถ้าหลุด 46
SAPPE	Nov 15	ถือ หลัง Stoploss ไปแล้วครึ่งหนึ่ง	Will update	Will update
VGI	Nov 14	ถือ รับเพิ่มเมื่อทะเล 3.32 เล็งแบ่งทำกำไรที่ 3.54 และ 3.84	4.52 หรือสูงกว่านั้น	ถ้าหลุด 3.10&2.74
BSRC	Nov 13	ถือ เล็งแบ่งทำกำไรที่ 8.3	Will update	ถ้าหลุด 7
BGRIM	Nov 11	ปิด Position ไปแล้ว	Will update	ถ้าหลุด 19.5
PLANB	Nov 1	ถือ เล็งแบ่งทำกำไรที่ 8.15 และ 8.3	Will update	ถ้าหลุด 6.95
CRC	Nov 1	ถือ หลังรับเพิ่ม เล็งแบ่งทำกำไรที่ 37	Will update	ถ้าหลุด 30.50
RCL	Oct 22	ถือ หลังรับเพิ่ม เล็งแบ่งทำกำไรที่ 30.5 และ 31.75	Will update	ถ้าหลุด 25 (1/2)
CCET	Oct 16	ถือ หลังรับเพิ่มส่วนหนึ่ง เล็งแบ่งทำกำไรที่ 12.7	127, 13.3 หรือสูงกว่านั้น	ถ้าหลุด 9.2 (1/2)
ADVICE	Sep 12	ถือ หลังรับเพิ่ม เล็งแบ่งทำกำไรที่ 6.85 และ 7.05	Will update	ถ้าหลุด 5.50
AMATA	Aug 30	ถือ หลังรับเพิ่มส่วนหนึ่ง เล็งแบ่งทำกำไรที่ 31 และ 33	34.5 ?	ถ้าหลุด 27.5
GPSC	Aug 30	ถือ หลังรับเพิ่มและแบ่งทำกำไรไปแล้ว	Will update	ถ้าหลุด 39
SCB	Aug 29	ถือ รับเพิ่มเมื่อทะเล 119 เล็งแบ่งทำกำไรที่ 121 และ 123	Will update	ถ้าปิดหลุด116(1/2)
PIN	Aug 27	ถือ หลังรับเพิ่ม เล็งแบ่งทำกำไรที่ 7	Will update	ถ้าหลุด 5.3
COM7	Aug 19	ถือ หลังรับเพิ่ม เล็งแบ่งทำกำไรที่ 29.5 และ 32	Will update	ถ้าหลุด 25ส่วนเพิ่ม
CBG	Aug 15	ถือ หลังรับเพิ่มส่วนหนึ่ง เล็งแบ่งทำกำไรที่ 82.5 และ 84	Will update	ถ้าหลุด 73.75
KBANK	Aug 15	ถือ หลังรับเพิ่ม และแบ่งทำกำไรไปแล้ว	175 ?	ถ้าหลุด 145
DELTA	Jul 10	ถือ รับเพิ่มอีกส่วนเมื่อทะเล 155 เล็งแบ่งทำกำไรที่ 161 และ 163	174-175 หรือ 220-230	ถ้าหลุด145&141
GULF	Jul 9	ถือ หลังรับเพิ่ม และ Stoploss ไปแล้ว	89 หรือ 98	Will update
WHA	Jul 5	ถือ หลังรับเพิ่ม เล็งแบ่งทำกำไรที่ 6.2 และ 6.6	6.6 หรือ 7.1	Will update
TRUE	Jun 21	ถือ หลังรับเพิ่ม และ Stoploss ไปแล้ว	14.8 หรือสูงกว่านั้น	Will update
PRM	May 23	ถือ หลังรับเพิ่ม และ Stoploss ไปแล้ว	Will update	Will update

Update หุ้นแนะนำ				
Stocks	Date	Comment	Target	Stoploss
CPF	May 17	ถือ หลังรับเพิ่ม และ Stoploss ไปแล้ว	27-27.5 หรือ 31	Will update
ADVANC	May 16	ถือ หลังรับเพิ่ม เล็งแบ่งทำกำไรที่ 299 และ 310	341 หรือสูงกว่านั้น	ถ้าหลุด 279ส่วนเพิ่ม
BH	Nov 20	ถือ หลังรับเพิ่ม (คงต้องขอให้กบดานและรอสัญญาณ)	Will update	Will update
TTB	Jun 6	ถือ หลังรับเพิ่ม เล็งแบ่งทำกำไรที่ 2.06 และ 2.14	2.14 หรือสูงกว่านั้น	Will update

Disclaimers

รายงานฉบับนี้จัดทำโดยบริษัทหลักทรัพย์ธนชาติ จำกัด (มหาชน) โดยจัดทำขึ้นบนพื้นฐานของแหล่งข้อมูลที่ดีที่สุดที่ได้รับมาและพิจารณาแล้วว่าน่าเชื่อถือ ทั้งนี้มีวัตถุประสงค์เพื่อให้บริการเผยแพร่ข้อมูลแก่นักลงทุนและใช้เป็นข้อมูลประกอบกรตัดสินใจซื้อขายหลักทรัพย์ แต่ไม่ได้มีเจตนาชี้แนะหรือเชิญชวนให้ซื้อหรือขายหรือประกันราคาหลักทรัพย์แต่อย่างใด ทั้งนี้รายงานและความเห็นในเอกสารฉบับนี้อาจมีการเปลี่ยนแปลงแก้ไขได้ หากข้อมูลที่ได้รับมาเปลี่ยนแปลงไป การนำข้อมูลที่ปรากฏอยู่ในเอกสารฉบับนี้ ไม่ว่าทั้งหมดหรือบางส่วนไปทำซ้ำ ดัดแปลง แก้ไข หรือนำออกเผยแพร่แก่สาธารณชน จะต้องได้รับความยินยอมจากบริษัทก่อน

This report is prepared and issued by Thanachart Securities Public Company Limited (TNS) as a resource only for clients of TNS, Thanachart Capital Public Company Limited (TCAP) and its group companies. Copyright © Thanachart Securities Public Company Limited. All rights reserved. The report may not be reproduced in whole or in part or delivered to other persons without our written consent. Investors should use this report as one of many tools in making their investment decisions since Thanachart Securities may seek to do other business with the companies mentioned in the report. Thus, investors need to be aware that there could be potential conflicts of interest that could affect the report's neutrality.

Recommendation Structure:

Recommendations are based on absolute upside or downside, which is the difference between the target price and the current market price. If the upside is 10% or more, the recommendation is BUY. If the downside is 10% or more, the recommendation is SELL. For stocks where the upside or downside is less than 10%, the recommendation is HOLD. Unless otherwise specified, these recommendations are set with a 12-month horizon. Thus, it is possible that future price volatility may cause a temporary mismatch between upside/downside for a stock based on the market price and the formal recommendation.

For sectors, an "Overweight" sector weighting is used when we have BUYs on majority of the stocks under our coverage by market cap. "Underweight" is used when we have SELLs on majority of the stocks we cover by market cap. "Neutral" is used when there are relatively equal weightings of BUYs and SELLs.

Disclosures:

บริษัทหลักทรัพย์ ธนชาติ จำกัด (มหาชน) ทำหน้าที่เป็นผู้ดูแลสภาพคล่อง (Market Maker) และผู้ออกใบสำคัญแสดงสิทธิอนุพันธ์ (Derivative Warrants) โดยปัจจุบันบริษัทเป็นผู้ออกและเสนอขาย Derivative Warrants และบริษัทจัดทำบทวิเคราะห์ของหลักทรัพย์อ้างอิงดังกล่าว จึงมีส่วนได้ส่วนเสียหรือมีความขัดแย้งทางผลประโยชน์ (conflicts of interest) นอกจากนี้ นักลงทุนควรศึกษารายละเอียดในหนังสือชี้ชวนของใบสำคัญแสดงสิทธิอนุพันธ์ดังกล่าวก่อนตัดสินใจลงทุน

หมายเหตุ: บริษัท ธนชาติ จำกัด (มหาชน) (TCAP) ถือหุ้น 89.96% ในบริษัทหลักทรัพย์ ธนชาติ จำกัด (มหาชน) .TCAP ยังเป็นผู้ถือหุ้น 100% ในบริษัท Thanachart SPV1 Co. Ltd โดย TCAP และ Thanachart SPV1 Co. Ltd ถือหุ้นรวมกันทั้งทางตรงและทางอ้อมใน บริษัท ราชธานีลีสซิ่ง จำกัด (มหาชน) (THANI) อยู่ในสัดส่วนร้อยละ 60

หมายเหตุ: บริษัทธนชาติ จำกัด (TCAP), ธนาคารทหารไทยธนชาติ จำกัด (มหาชน) (TTB) เป็นบริษัทที่มีความเกี่ยวข้องกับบริษัทหลักทรัพย์ธนชาติ จำกัด (มหาชน) (TNS) โดย TCAP เป็นผู้ถือหุ้น ร้อยละ 89.96 ใน TNS และ ถือหุ้นใน TTB ร้อยละ 24.35 ดังนั้น การจัดทำบทวิเคราะห์ของหลักทรัพย์ดังกล่าว จึงมีส่วนได้ส่วนเสียหรือมีความขัดแย้งทางผลประโยชน์ (conflicts of interest)

หมายเหตุ: บริษัทธนชาติ จำกัด (TCAP) บริษัท ราชธานีลีสซิ่ง จำกัด (มหาชน) (THANI) บริษัท เอ็ม บี เค (มหาชน) (MBK) และบริษัท ปทุมโรสมิล แอนด์ แกรนารี จำกัด (มหาชน) (PRG) เป็นบริษัทที่มีความเกี่ยวข้องกับบริษัทหลักทรัพย์ธนชาติ จำกัด (มหาชน) ดังนั้น การจัดทำบทวิเคราะห์ของหลักทรัพย์ดังกล่าว จึงมีส่วนได้ส่วนเสียหรือมีความขัดแย้งทางผลประโยชน์ (conflicts of interest)

หมายเหตุ: * บริษัทหลักทรัพย์ธนชาติ จำกัด (มหาชน) (TNS) และ บริษัท ธนชาติ จำกัด (มหาชน) TCAP มีกรรมการร่วมกันได้แก่ นายสมเจตน์ หมุศิริเลิศ ซึ่งทำหน้าที่กรรมการผู้จัดการใหญ่ของ TCAP และ ทำหน้าที่ ประธานกรรมการบริษัท และประธานกรรมการบริหาร TNS อย่างไรก็ตาม บทวิเคราะห์นี้ได้ถูกจัดทำขึ้นบนสมมติฐานของฝ่ายวิจัยของ TNS"

หมายเหตุ: * "บริษัทหลักทรัพย์ธนชาติ จำกัด (มหาชน) (TNS) เป็น Joint Lead Underwriter ให้กับบริษัท บริษัท ยูโรเอเชีย โทเทิล โลจิสติกส์ จำกัด (มหาชน) Euroasia Total Logistics Pcl (ETL) ดังนั้น การจัดทำบทวิเคราะห์ของหลักทรัพย์ดังกล่าว จึงอาจมีส่วนได้ส่วนเสียหรือมีความขัดแย้งทางผลประโยชน์ (conflicts of interest) นักลงทุนควรศึกษารายละเอียดในหนังสือชี้ชวนดังกล่าวก่อนตัดสินใจลงทุน

หมายเหตุ: * "บริษัทหลักทรัพย์ ธนชาติ จำกัด (มหาชน) (TNS) เป็นผู้จัดการการจัดจำหน่าย "หุ้นกู้ของบริษัท บริษัท เมืองไทย แคปปิตอล จำกัด (มหาชน) ครั้งที่ 8/2567 ชุดที่ 1-3 ครบกำหนดไถ่ถอนปี พ.ศ. 2569-71 ดังนั้น การจัดทำบทวิเคราะห์ของหลักทรัพย์ดังกล่าว จึงอาจมีส่วนได้ส่วนเสียหรือมีความขัดแย้งทางผลประโยชน์ (conflicts of interest)"

หมายเหตุ: * "บริษัทหลักทรัพย์ ธนชาติ จำกัด (มหาชน) (TNS) เป็นผู้จัดการการจัดจำหน่าย "หุ้นกู้ด้อยสิทธิที่มีลักษณะคล้ายหุ้น (ไม่มีวันครบกำหนดอายุ) ไถ่ถอนเมื่อเลิกบริษัท ซึ่งผู้ออกหุ้นกู้มีสิทธิไถ่ถอนหุ้นกู้ก่อนกำหนดและมีสิทธิเลื่อนชำระดอกเบี้ยโดยไม่มีเงื่อนไขใด ๆ ของบริษัท พีทีที โกลบอล เคมิคอล จำกัด (มหาชน) (PTTGC) ครั้งที่ 1/2567" ("หุ้นกู้") ดังนั้น การจัดทำบทวิเคราะห์ของหลักทรัพย์ดังกล่าว จึงอาจมีส่วนได้ส่วนเสียหรือมีความขัดแย้งทางผลประโยชน์ (conflicts of interest)"

Thanachart Research Team

หัวหน้าฝ่าย, Strategy

พิมพ์ผกา นิจารุณ, CFA
pimpaka.nic@thanachartsec.co.th

กลยุทธ์การลงทุน

อดิศักดิ์ ผู้พิพัฒนศิริกุล, CFA
adisak.phu@thanachartsec.co.th

วิเคราะห์เทคนิค

ภัทรวัลลี หวังมิ่งมาศ
pattarawan.wan@thanachartsec.co.th

สาธารณูปโภค, สื่อสาร

ณัฐภาพ ประสิทธิ์สุขสันต์
nuttapop.Pra@thanachartsec.co.th

อิเล็กทรอนิกส์, อาหาร, เครื่องดื่ม, เติบโตเร็ว

พัทธดนย์ บุณนาค
pattadol.bun@thanachartsec.co.th

อสังหาริมทรัพย์, พาณิชยกรรม

พรรณนารายณ์ ดิยะพิทยารัตน์
phannarai.von@thanachartsec.co.th

ยานยนต์, นิตมข, Property Fund, REITs, บันเทิง

รตา ลิ้มสุทธีวันภูมิ
rata.lim@thanachartsec.co.th

ธนาคาร, ธุรกิจการเงิน

สรชดา ศรทรง
sarachada.sor@thanachartsec.co.th

ขนส่ง, รับเหมา

ศักดิ์สิทธิ์ พัฒนานารักษ์
saksid.pha@thanachartsec.co.th

Small Cap, การแพทย์, โรงแรม

ศิริพร อรุโณทัย
siriporn.aru@thanachartsec.co.th

พลังงาน, ปิโตรเคมี

ยุพาพรรณ พลพรประเสริฐ
yupapan.pol@thanachartsec.co.th

นักวิเคราะห์, แพลตฟอร์ม

ลาภินี ทิพยมณฑล
lapinee.dib@thanachartsec.co.th

วิเคราะห์ทางเทคนิค

วิชานนท์ ธรรมบำรุง
witchanan.tam@thanachartsec.co.th

กลยุทธ์การลงทุน

เถลิงศักดิ์ คูเจริญไพศาล
thaloengsak.kuc@thanachartsec.co.th

วิเคราะห์เชิงปริมาณ

สิทธิเชษฐ รุ่งรัมย์พัฒน์
sittichet.run@thanachartsec.co.th

กลยุทธ์การลงทุน

นริภรณ์ คลังเปรมจิตต์, CISA
nariporn.kla@thanachartsec.co.th

Data Support Team

มฤดี เพชรแสงใสกุล

monrudee.pet@thanachartsec.co.th

เกษมรัตน์ จิตกุล

kasemrat.jit@thanachartsec.co.th

วราทิพย์ รุ่งประดับวงศ์

varathip.run@thanachartsec.co.th

สุนทร รักษาวัต

sunet.rak@thanachartsec.co.th

สุขสวัสดิ์ ลิมาวงษ์ปราณี

suksawat.lim@thanachartsec.co.th

สุจินตนา สภาพร

sujintana.sth@thanachartsec.co.th

Thanachart Securities Pcl.

Research Team

18 Floor, MBK Tower

444 Phayathai Road, Pathumwan Road, Bangkok 10330

Tel: 662 -779-9119

Email: thanachart.res@thanachartsec.co.th